


¿Cómo ingresar una clase virtual en la plataforma Ucampus?

Ingreso Clase Virtual Meet en Ucampus

➤ Pasos a seguir

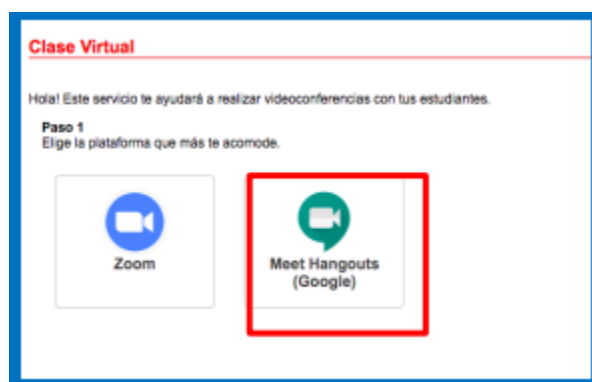
1. Ingresa a **<https://ucampus.umce.cl>** con tu usuario y clave de acceso.



2. Dentro de tu panel de servicios encontraras el icono **“Clase Virtual”**.

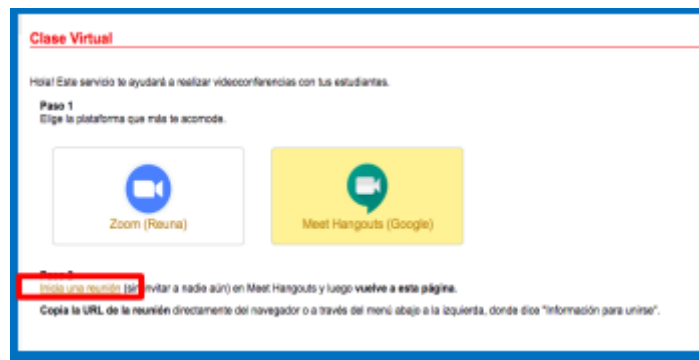


3. Una vez que ingreses a **“Clase Virtual”** encontrarás las siguientes opciones:



Dirección de Docencia
Unidad de Procesos de Gestión Académica

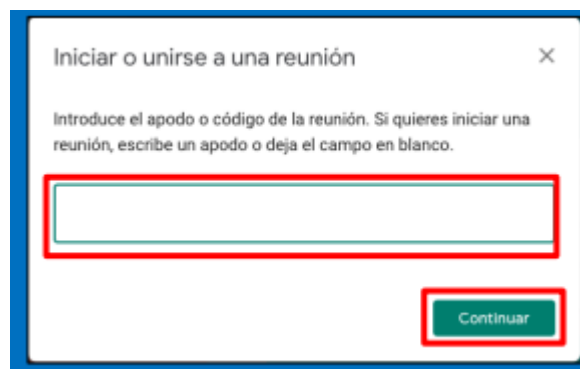
4. Debes escoger **Meet**, al pinchar sobre el icono se desplegará información para su uso:



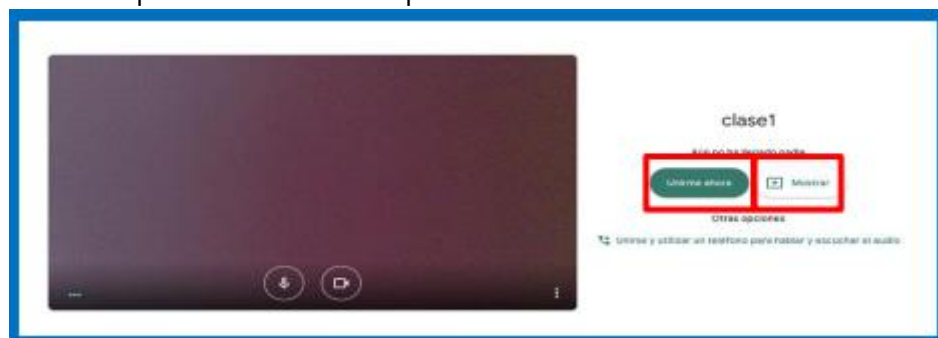
5. Una vez que ingreses a **"Iniciar una reunión"** se redirigirá a una página en la que podrás iniciar tu reunión pinchando en **"Iniciar o unirse a una reunión"**.



6. Una vez iniciada la reunión te pedirá escribir el **apodo o código de la reunión** para poder ingresar:



7. Una vez que hayas ingreso a la clase podrás visualizar algunas opciones como **"Unirte ahora"** en el cual podrás invitar a más personas a tu sesión.

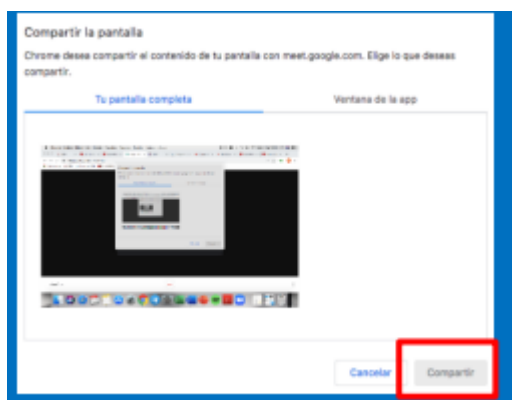


Dirección de Docencia
Unidad de Procesos de Gestión Académica

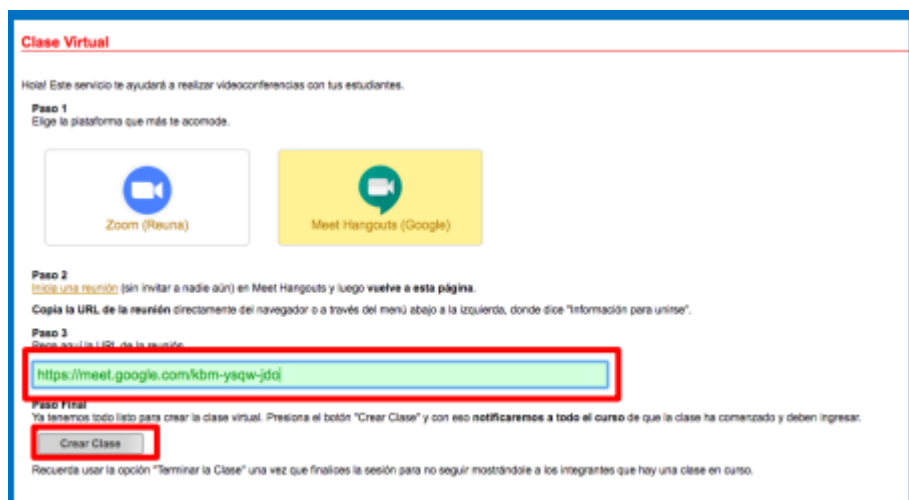
Una vez pinches en **“Unirse ahora”** te aparecerá una ventana con información de la clase y una URL la que más tarde debes copiar en Ucampus para quienes integren tu clase puedan conectarse.



Otra opción es que en el paso 7, presiones el botón **“Mostrar”** aquí podrás compartir contenido de tu pantalla con las personas que hayas invitado a tu sesión.



8. Recuerda que para que sea de conocimiento de tus estudiantes **debes agregar la URL** en el paso 3 de clase virtual en Ucampus junto con pinchar en **“crear clase”** como se muestra a continuación:



¡Listo! Ya has creado tu clase usando una videoconferencia.



UMCE

el poder transformador de la educación

Dirección de Docencia
Unidad de Procesos de Gestión Académica

Importante: Recuerda que antes de realizar una clase utilizando las herramientas de videoconferencia se recomienda tener instalada la aplicación *Hangouts Meet* en el computador o celular.

➤ **Debes saber que:**

- En caso de dudas o consultas puedes comunicarte con ayuda.ucampus@umce.cl